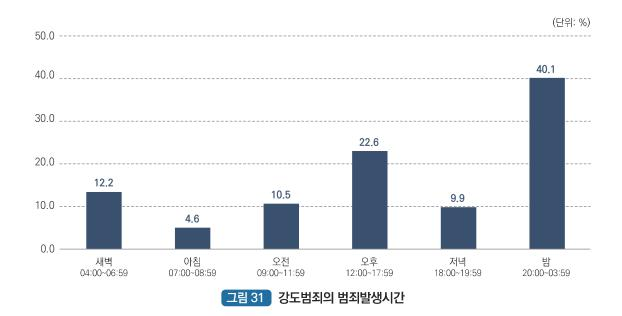


# 2. 강도

# 1) 범죄발생시간

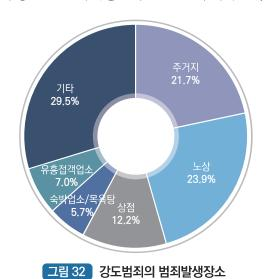
• 2023년 총 599건의 강도범죄가 발생하였다. 이 중 40.1%가 밤(20:00~03:59)에 발생하였다. 전체적으로 강도범죄의 50.0%가 저녁시간 이후에 발생한 것으로 나타났다.



||||| 대검찰청 47

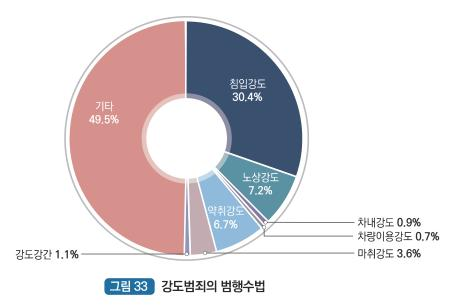
### 2) 범죄발생장소

○ 강도범죄는 기타(29.5%)를 제외하면, 노상에서 발생하는 경우가 23.9%로 가장 많았다. 그 다음으로는 주거지 21.7%, 상점 12.2%, 유흥접객업소 7.0%, 숙박업소/목욕탕 5.7% 순이었다.



## 3) 범행수법

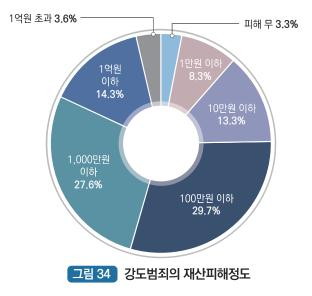
• 범행수법별로는 기타가 49.5%로 가장 많았고, 그 다음이 침입강도 30.4%, 노상강도 7.2%의 순이었다. 이어서 약취강도 6.7%, 마취강도 3.6%, 강도강간 1.1%, 차내강도 0.9%, 차량이용강도 0.7% 등으로 나타났다.





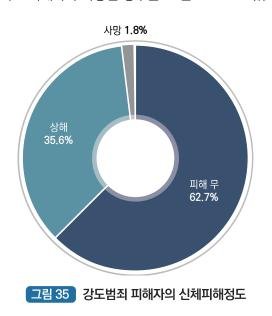
### 4) 재산피해정도

• 강도범죄로 인해 피해자가 입은 재산피해액수는 10만원 초과~100만원 이하가 29.7%로 가장 많았고, 그 다음이 100만원 초과~1,000만원 이하가 27.6%, 1,000만원 초과~1억원 이하가 14.3%를 차지하였다.



## 5) 신체피해정도

• 강도범죄로 인한 신체피해정도는 피해가 없는 경우가 62.7%였고, 상해피해를 입은 경우가 35.6%인 것으로 나타났다. 강도범죄로 피해자가 사망한 경우는 10건으로 1.8%였다.



# 6) 범죄자의 성(性)과 연령

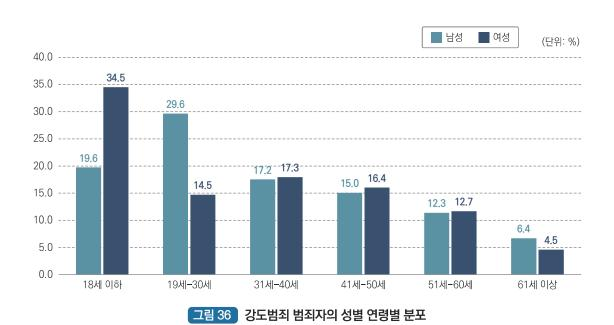
- 검거된 강도범죄 범죄자의 87.5%가 남성으로 압도적인 비율을 차지하고 있다.
- 강도범죄 범죄자의 연령별 분포를 보면, 19세~30세가 27.7%로 가장 많고 그 다음은 18세 이하 소년범죄자(21.4%)로 다른 강력범죄에 비해 소년범죄자가 차지하는 비율이 상대적으로 높게 나타났다.
- 남성범죄자는 19세~30세의 비율이 29.6%로 가장 높고, 그 다음이 18세 이하(19.6%), 31세~40세(17.2%) 등으로 나타났다.
- 여성범죄자는 소년범죄자의 비율이 34.5%로 가장 높고, 그 다음이 31세~40세(17.3%), 41세~50세(16.4%) 등의 순으로 나타났다. 여성범죄자는 남성범죄자에 비해 18세 이하, 31세~40세, 41세~50세, 51세~60세 연령층의 비율이 높았고, 19세~30세, 61세 이상 연령층의 비율은 낮게 나타났다.

#### 표 26 강도범죄 범죄자의 성별 연령별 분포

(단위:명(%))

범죄자 연령	범죄자 성		· 계
	남성	여성	71
18세 이하	150(19.6)	38(34.5)	188(21.4)
19세-30세	227(29.6)	16(14.5)	243(27.7)
31세-40세	132(17.2)	19(17.3)	151(17.2)
41세-50세	115(15.0)	18(16.4)	133(15.2)
51세-60세	94(12.3)	14(12.7)	108(12.3)
61세 이상	49(6.4)	5(4.5)	54(6.2)
계	767(100.0)	110(100.0)	877(100.0)





### 7) 범행동기

- 강도범죄 범죄자의 범행동기를 기타를 제외하고 살펴보면, 생활비 마련이 26.3%로 가장 많았고, 유흥/도박비 마련 11.6%, 우발적 10.2% 순이었다.
- 강도범죄 범죄자 중 소년범죄자의 비율은 24.3%, 성인범죄자의 비율은 75.7%로 나타났다. 소년범죄자의 범행동기 비율은 유흥/도박비 마련이 성인범죄자에 비해 높게 나타났다.

#### 표 27 강도범죄 범죄자의 연령별 범행동기별 분포

(단위 : 명(%))

범행동기	소년범 여부		741
	소년범	성인범	계
생활비 마련	44(24.0)	154(27.1)	198(26.3)
유흥/도박비 마련	47(25.7)	40(7.0)	87(11.6)
우발적	6(3.3)	71(12.5)	77(10.2)
기타	86(47.0)	304(53.4)	390(51.9)
계	183(100.0)	569(100.0)	752(100.0)

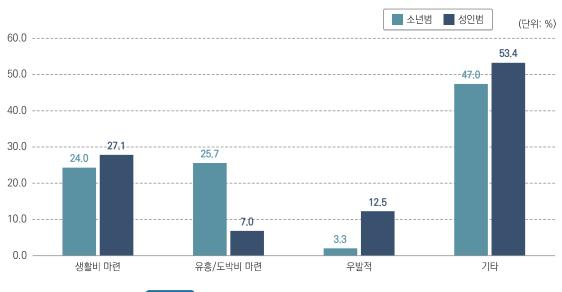


그림 37 강도범죄 범죄자의 연령별 범행동기별 분포

# 8) 공범 여부

• 강도범죄의 56.0%가 공범이 있는 것으로 나타났다. 성인범죄자의 44.2%가 공범이 있는 반면에, 소년범죄자는 92.9%가 공범이 있는 것으로 나타났다.

표 28 강도범죄 범죄자의 연령별 공범 여부별 분포

(단위 : 명(%))

공범 여부	소년범 여부		741
	소년범	성인범	계
단독범	13(7.1)	319(55.8)	332(44.0)
	169(92.9)	253(44.2)	422(56.0)
계	182(100.0)	572(100.0)	754(100.0)

■ 2023년 주요 범죄 유형별 특성 - 범죄개요

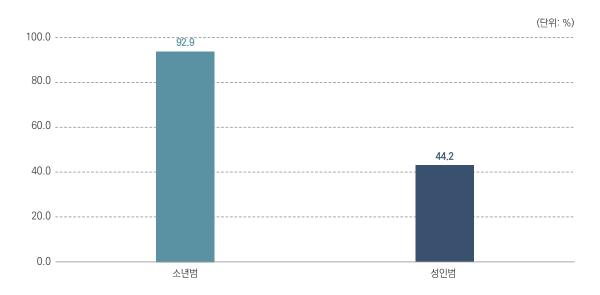


그림 38 강도범죄 범죄자의 연령별 공범비율

# 3. 성폭력

### 1) 범죄발생시간 및 계절

• 2023년 38,698건의 성폭력범죄가 발생하였다. 이 중 41.6%가 밤(20:00~03:59)에 발생하였고, 25.4%는 오후(12:00~17:59)에 발생하였다. 전체적으로 성폭력범죄의 51.7%가 저녁시간 이후의 시간대에 발생한 것으로 나타났다.